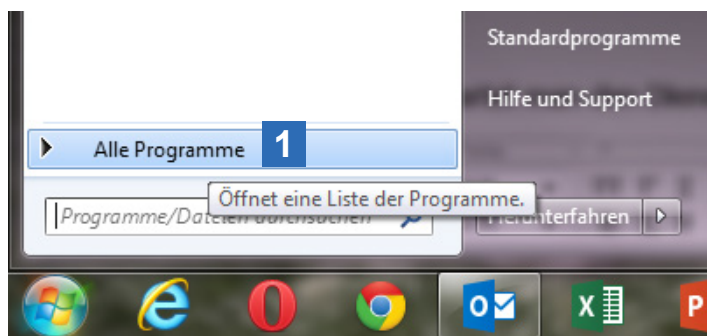


Windows Zubehör

Windows liefert standardmäßig einige kleine, aber sehr nützliche Programme mit. Leider sind sie nicht sehr bekannt und werden selten genutzt.

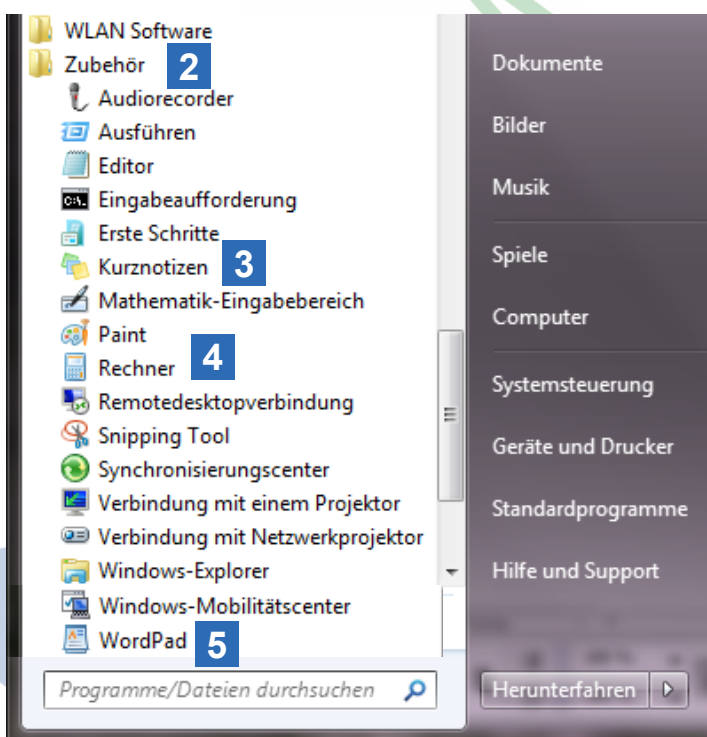
Unter **Windows 7** findet man diese Programme wenn man den Startbutton anklickt und danach auf **Alle Programme 1** geht.



Danach scrollt man bis zum Eintrag **Zubehör 2** und klickt diesen an.

Gleich darunter erscheinen nun viele kleine Programme von denen wir im Folgenden einige vorstellen wollen.

Die Programme sind durchwegs sehr einfach und leicht zu bedienen.



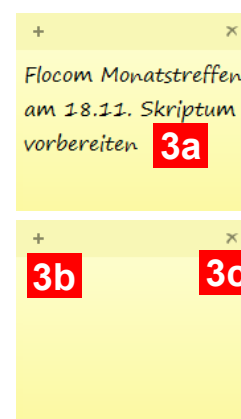
1. Kurznotizen

Klickt man auf das Programm **Kurznotizen 3** erscheint am Bildschirm ein kleines Post-it. Wichtige Notizen kann man somit zur Erinnerung am Bildschirm anbringen.

Klickt man unter der Titelleiste auf das Post-it **3a** kann man schreiben.

Klickt man links auf das Plus **3b** in der Titelleiste kann man ein weiteres Post-it hinzufügen.

Klickt man rechts auf das Kreuz **3c** in der Titelleiste kann man das aktuelle Post-it löschen.



Die geöffneten Post-its bleiben auch nach einem Neustart am Bildschirm „kleben“.

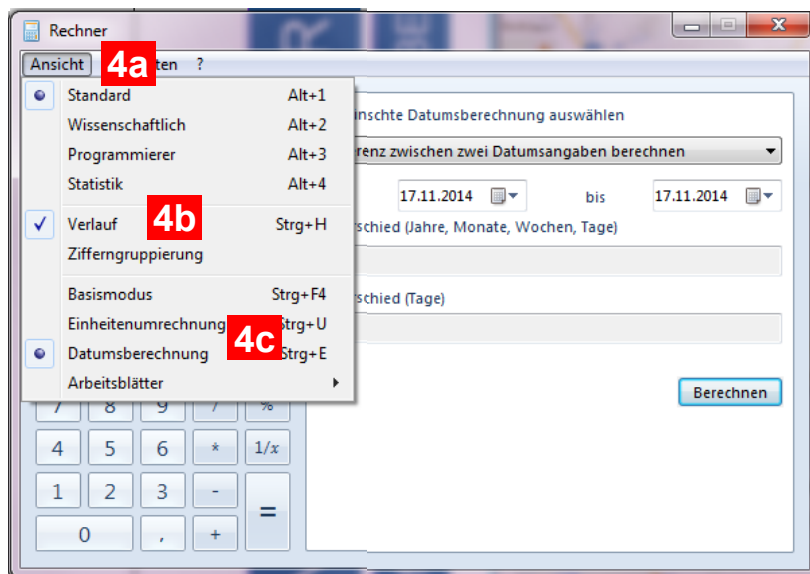
2. Rechner

Der Rechner an sich dürfte bekannt sein. Einige Zusatzfunktionen erleichtern jedoch die Handhabung.

Klickt man den **Rechner 4** an und öffnet sich dieser muss man für weitere Funktionen auf **Ansicht 4a** klicken.

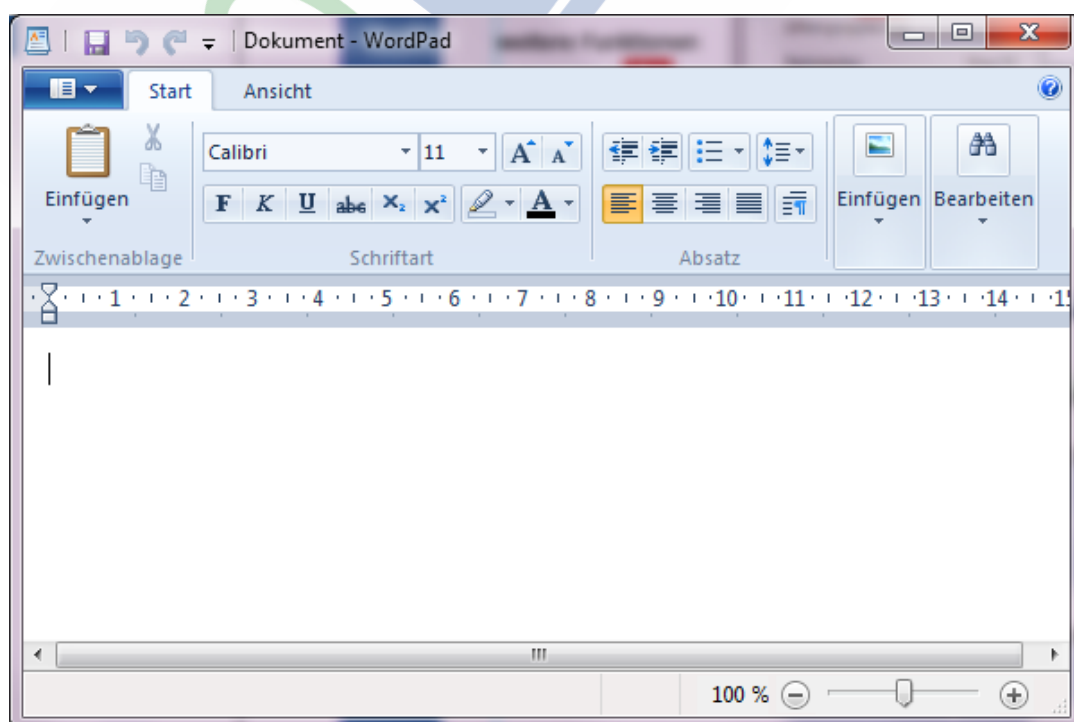
Wählt man den Eintrag **Verlauf 4b** wird der Rechnungsverlauf gespeichert und gezeigt. Man kann auch nach Rechnungsabschluss noch eingreifen.

Weitere praktische Funktionen sind Einheitenum- und Datumsberechnung **4c**.



3. WordPad

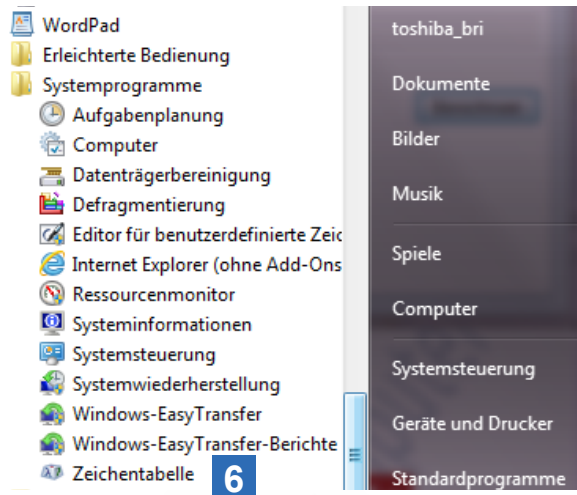
Das WordPad **5** ist ein Textverarbeitungsprogramm und die abgespeckte Version vom Microsoft Word. Es ist ein durchaus brauchbares Programm, indem man sogar Bilder einfügen kann. Die Bearbeitung funktioniert wie im MS Word.



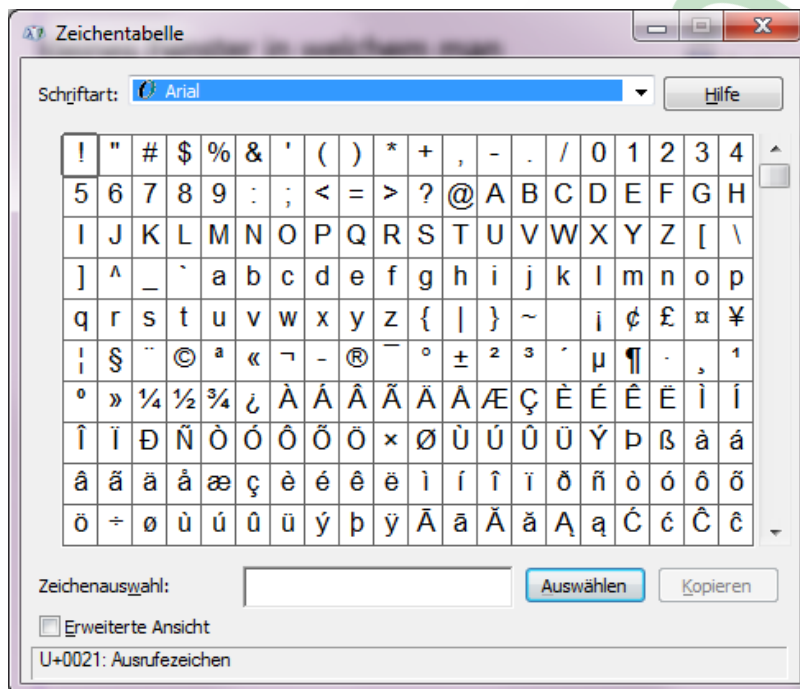
4. Zeichentabelle

Im Ordner *Zubehör* findet man den Ordner *Systemprogramme* und hier den Eintrag *Zeichentabelle* **6**.

Klickt man darauf erscheint ein kleines Fenster in welchem man alle Schriftarten inkl. Sonderzeichen findet.



Dieses Programm kann man verwenden wenn ein Programm nicht standardmäßig alle Schriftzeichen anzeigt.



IMPRESSUM:
Eine Information vom Floridsdorfer Computerklub FLOCOM @ Brigitte Nерger
www.flocom.at | vorstand@flocom.at

Für externe Inhalte, auf die direkt mittels Link verwiesen wird, wird keine Haftung übernommen.